







10-T5

Szerokość pasa: 10
Długość robocza pasa: 1100 mm
Ilość zębów: 220
Wykonanie: Alpha Torque
Kord: stalowy
Profil zęba: T5
Podziałka zęba: 5 mm
Wysokość pasa: 2,20 mm
Wysokość zęba: 1,20 mm
Podstawa zęba: 2,65 mm
Zbieżność zęba: 40°

Warianty

	Indeks	Parametry	Dostępność	Cena
	10-T5/1100		Brak	Ceny produktów widoczne dopiero po zalogowaniu. Jeżeli nie posiadasz konta, zarejestruj się.
	10-T5/590		Mało	Ceny produktów widoczne dopiero po zalogowaniu. Jeżeli nie posiadasz konta, zarejestruj się.
	10-T5/390-AP		Średnio	Ceny produktów widoczne dopiero po zalogowaniu. Jeżeli nie posiadasz konta, zarejestruj się.
	10-T5/940		Brak	Ceny produktów widoczne dopiero po zalogowaniu. Jeżeli nie posiadasz konta, zarejestruj się.
	10-T5/420		Brak	Ceny produktów widoczne dopiero po zalogowaniu. Jeżeli nie posiadasz konta, zarejestruj się.
	10-T5/350-AP		Brak	Ceny produktów widoczne dopiero po zalogowaniu. Jeżeli nie posiadasz konta, zarejestruj się.
	10-T5/900-AP		Mało	Ceny produktów widoczne dopiero po zalogowaniu. Jeżeli nie posiadasz konta, zarejestruj się.
	10-T5/625		Brak	Ceny produktów widoczne dopiero po zalogowaniu. Jeżeli nie posiadasz konta, zarejestruj się.